
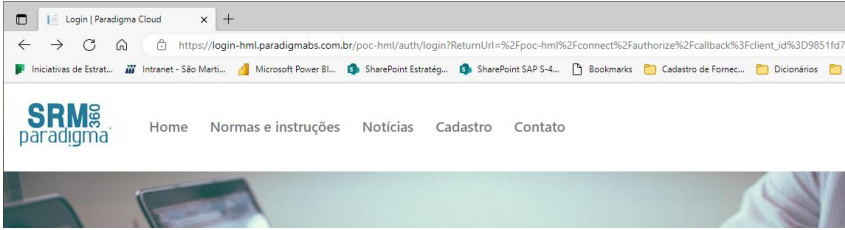

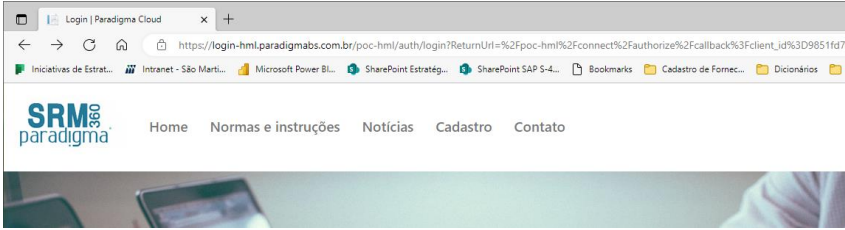
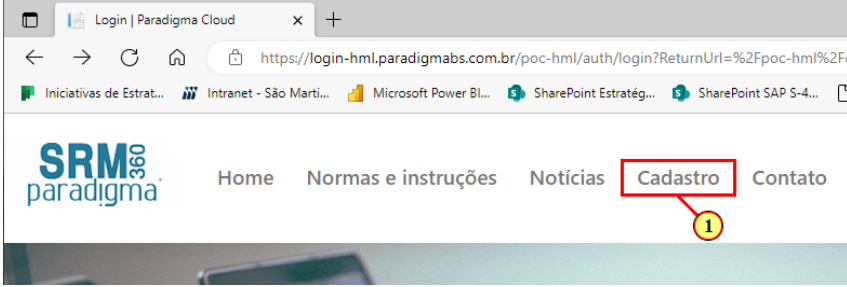

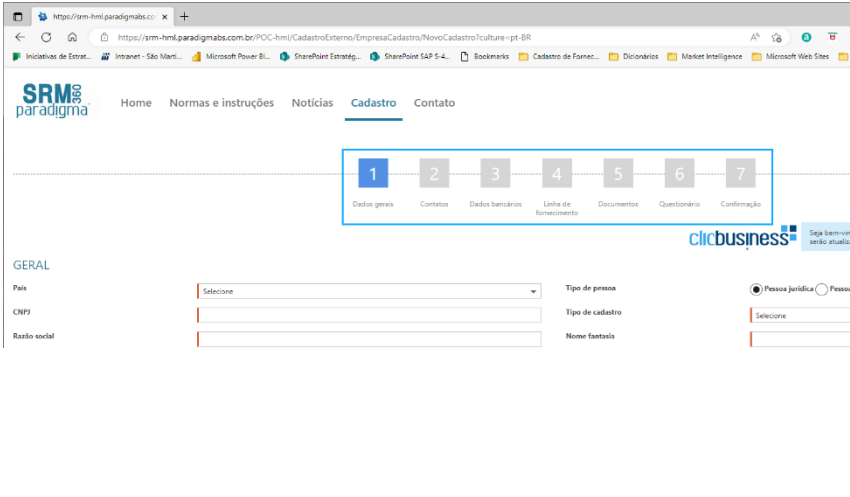
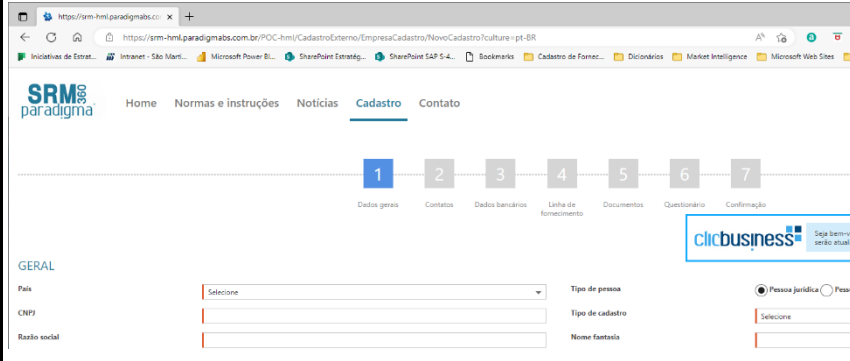


Explicação	Captura de tela
Login Paradigma Cloud - Trabalho — Microsoft Edge	
<p></p> <p>Olá!</p> <p>Neste treinamento você aprenderá a como se cadastrar para ser um fornecedor da São Martinho. Para tanto, certifique-se que você tem o link de acesso para o Portal de Compras, com o qual você poderá acompanhar a este treinamento.</p> <p>Bom treinamento!</p>	
Login Paradigma Cloud - Trabalho — Microsoft Edge	
<p></p> <p>O processo de cadastramento da São Martinho é necessário para que um fornecedor possa responder cotações, receber e confirmar pedidos. Com a implementação do novo Portal de Compras, que é uma</p>	

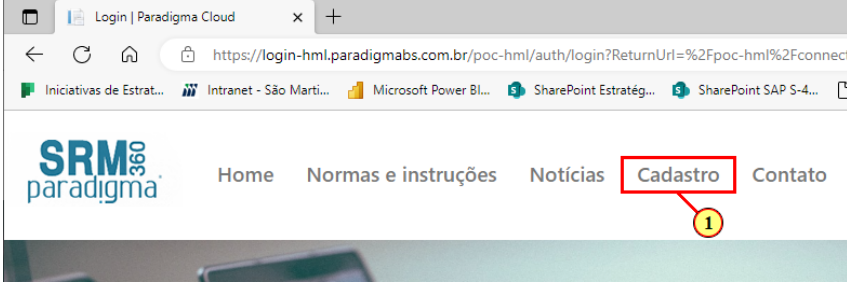
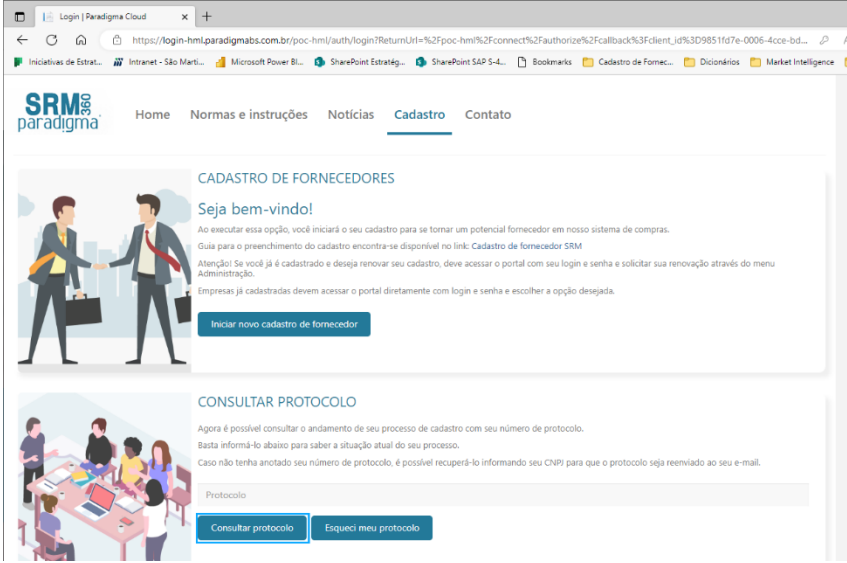
Explicação	Captura de tela
<p>parceria com a plataforma Paradigma, um novo serviço é oferecido aos parceiros da São Martinho e com isso um processo aprimorado de cadastramento.</p> <p>Todos os processos de cotação e envio de pedidos/ contratos negociados por Suprimentos devem ser feitos via Portal de Compras. Por se tratar de uma ferramenta especialista, ha a necessidade de que um fornecedor seja cadastrado também neste portal além do próprio SAP, onde são processados todos os pagamentos e recebimentos da companhia.</p> <p>Para tanto dividimos esse treinamento em 2 partes:</p> <ul style="list-style-type: none">• Sessão 1 - Cadastramento Preliminar no Portal de Compras e ClickBusiness• Sessão 2 - Cadastramento Final no SAP	

Explicação	Captura de tela
Daremos início à sessão 1 - Cadastramento Preliminar no Portal de Compras e ClickBusiness	
Login Paradigma Cloud - Trabalho — Microsoft Edge	
<p>(1) Na página de início do Portal de Compras, clique na opção</p> <p>Cadastro</p>	
Login Paradigma Cloud - Trabalho — Microsoft Edge	

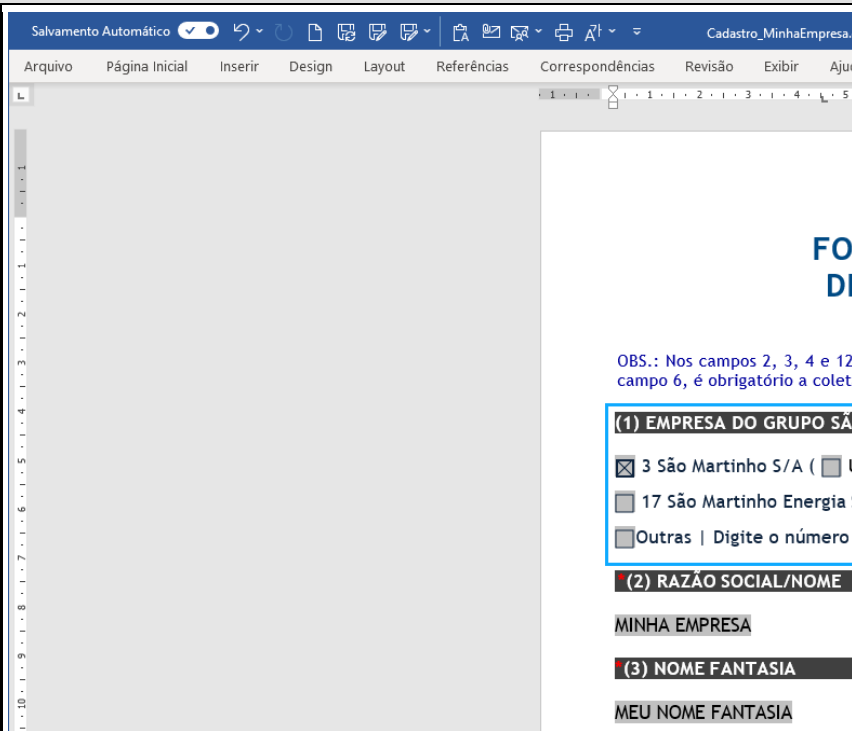
Explicação	Captura de tela
<p>(1) Para iniciar um novo cadastro no Portal de Compras, clique em Iniciar novo cadastro de fornecedor.</p>	
<p>https://srm-hml.paradigmabs.com.br/POC-hml/CadastroExterno/EmpresaCadastro/NovoCadastro?culture=pt-BR - Trabalho — Microsoft Edge</p>	
<p>O processo de cadastramento no Portal de Compras é composto por 7 etapas, a começar com um formulário geral da empresa.</p> <p>É importante que todos os dados sejam informados corretamente, inclusive no que se referir à árvore de</p>	

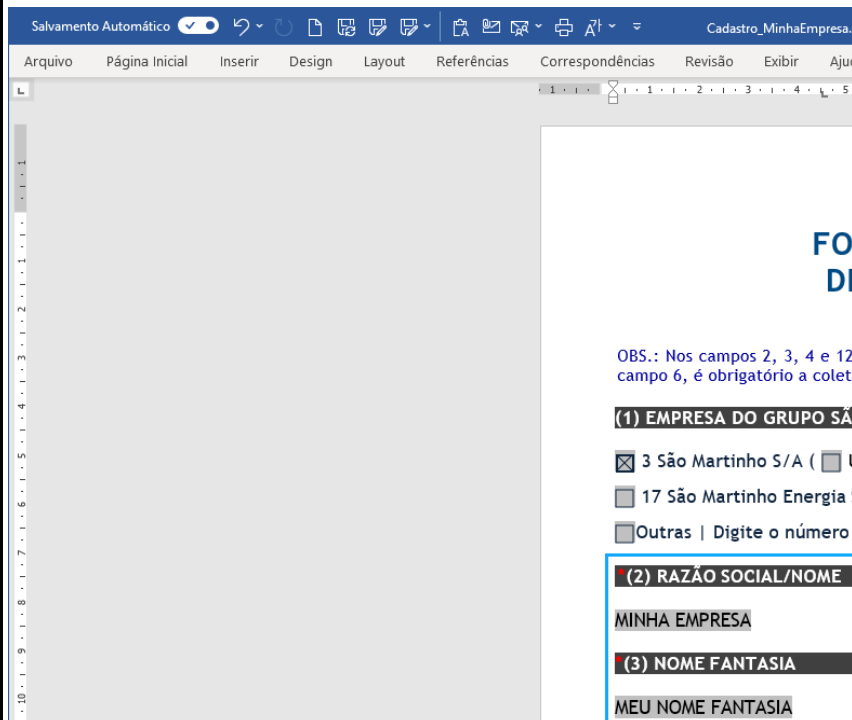
Explicação	Captura de tela
<p>produtos oferecidos, pois é através dos tipos de produtos e serviços que o sistema irá recomendar sua empresa como um prestador habilitado para prover um determinado produto ou serviço.</p> <p>Importante também entender o serviço ClickBusiness oferecido pela Paradigma.</p>	
<p>https://srm-hml.paradigmabs.com.br/POC-hml/CadastroExterno/EmpresaCadastro/NovoCadastro?culture=pt-BR - Trabalho — Microsoft Edge</p>	
<p>A Clickbusiness é um serviço adicional oferecido pelo nosso parceiro Paradigma que compreende uma rede de conexão de uma grande comunidade de portais de compra independentes a mais de 300 mil fornecedores, automatizando a consolidação e compartilhamento de informações de</p>	

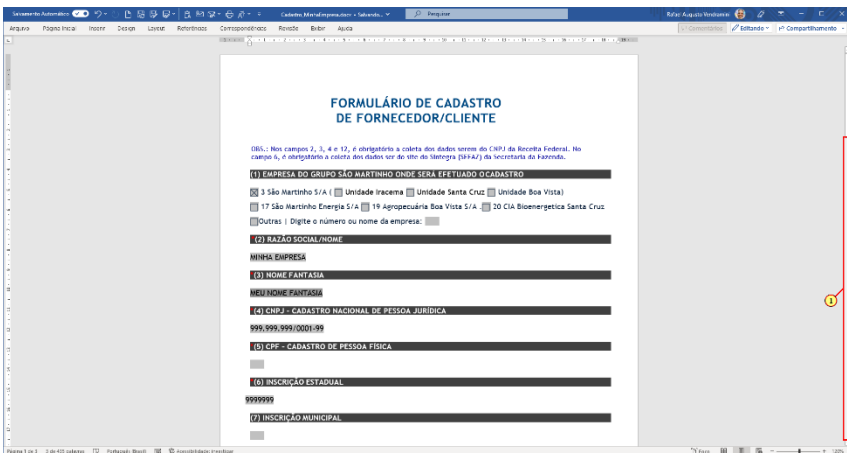
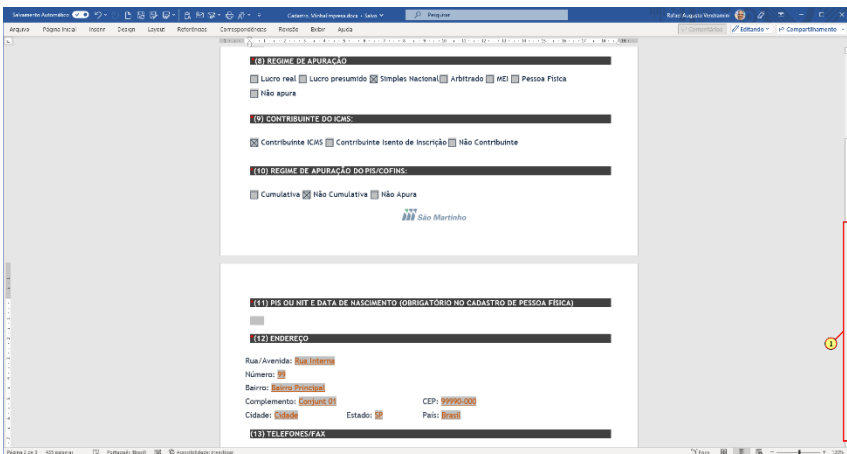
Explicação	Captura de tela
<p>atualização de cadastros, documentos e oportunidades de negócio, com serviços complementares para gestão de pedidos, entregas e captura e conciliação de NF-e.</p> <p>A opção por fazer parte da ClickBusiness é opcional para participar de cotações da São Martinho, mas caso o fornecedor decida por não optar por essa opção o mesmo dependerá de um processo final de cadastramento para que um comprador possa convidá-lo para responder à cotações.</p> <p>Em seguida veremos como consultar o status de cadastramento junto no Portal de Compras.</p>	
Login Paradigma Cloud - Trabalho — Microsoft Edge	


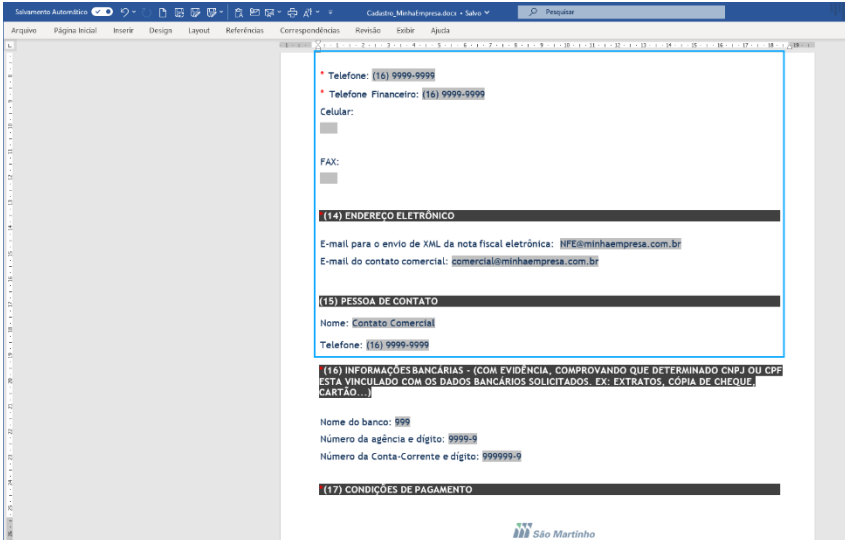

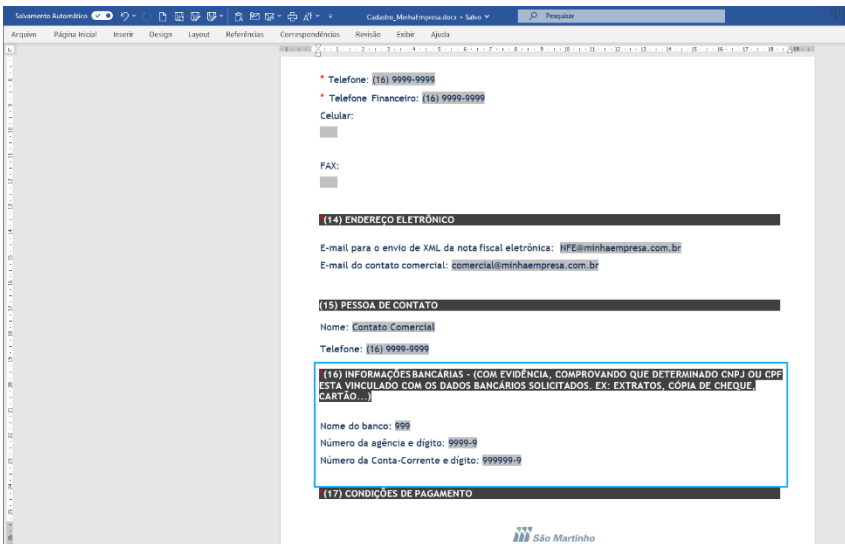
Explicação	Captura de tela
<p>(1) Na página de início do Portal de Compras, clique na opção</p> <p>Cadastro</p>	
Login Paradigma Cloud - Trabalho — Microsoft Edge	
<p>Ao iniciar um novo cadastro de fornecedor, você receberá a confirmação através de um número de protocolo. Com esse número em mãos você pode consultar o status incluindo o número no campo Protocolo e então clicando no botão Consultar protocolo.</p>	
Login Paradigma Cloud - Trabalho — Microsoft Edge	

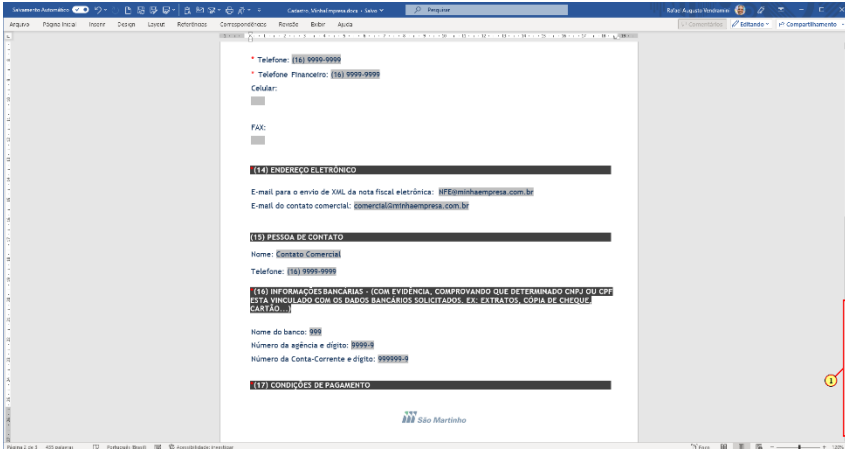
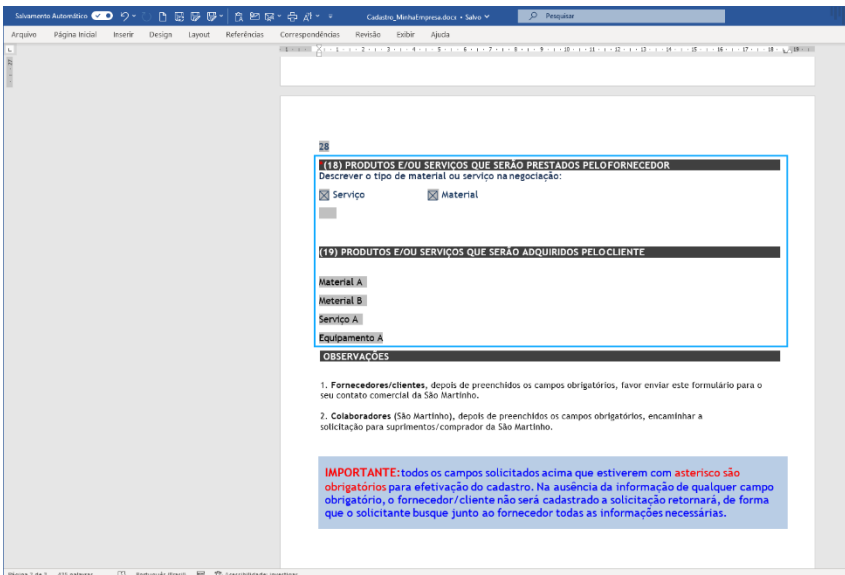
Explicação	Captura de tela
<p></p> <p>Assim concluímos a Sessão 1 de cadastro no Portal de Compras que habilita o fornecedor a responder cotações e receber/ confirmar pedidos de compras.</p> <p>Damos agora inicio à sessão 2 - Cadastramento Final no SAP.</p> <p>O processo de cadastramento final ocorre quando o comprador identifica que um potencial fornecedor apresenta-se como uma opção viável para cotação sem que este esteja no ClickBusiness e, principalmente, para o devido encerramento de um processo comercial (emissão de pedido e/ou contato no sistema SAP).</p> <p>Enquanto uma integração robusta não é implementada, o processo de cadastramento no SAP ocorre exclusivamente via solicitação do comprador(a)</p>	


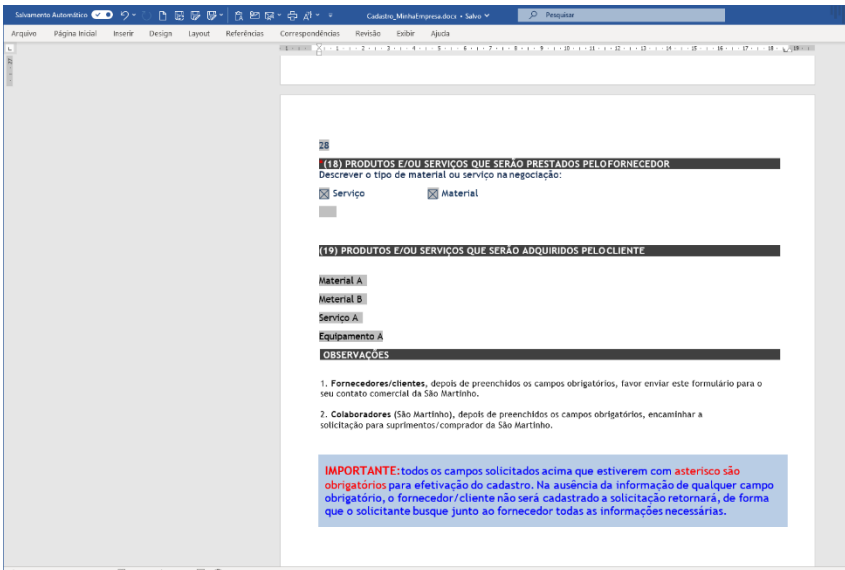
Explicação	Captura de tela
<p>responsável e para tanto é necessário o preenchimento de um Formulário de Cadastro, acompanhado do envio de documento comprobatório.</p> <p>Em seguida veremos os campos principais do formulário de cadastro da São Martinho, enfatizando aspectos mais relevantes para efetivação do cadastro no ERP.</p>	
Cadastro_MinhaEmpresa.docx - Word	
<p>O Formulário começa com a pergunta sobre a empresa para a qual o item (material, equipamento e/ou serviço) será fornecido.</p> <p>Durante a cotação foi possível identificar para qual unidade a necessidade está sendo atendida, mas caso esse dado já não venha preenchido, favor questionar o comprador(a) responsável para a</p>	


Explicação	Captura de tela
<p>indicação correta seja fornecida.</p>	
Cadastro_MinhaEmpresa.docx - Word	
<p>Na sequência é necessário preencher os dados da empresa conforme Cartão CNPJ e dados oficiais de registro da companhia.</p> <p>É com base nesses dados que documentos de compras e pagamento serão processados e quais erros podem gerar atrasos em algum dos processos.</p> <p>Se a empresa possui CNPJ, a sessão 5 deve ser ignorada.</p>	
Cadastro_MinhaEmpresa.docx - Word	

Explicação	Captura de tela
<p>(1) Se clicar na área de rolagem a área pretendida será exibida.</p>	
Cadastro_MinhaEmpresa.docx - Word	
<p>(1) Se clicar na área de rolagem a área pretendida será exibida.</p>	
Cadastro_MinhaEmpresa.docx - Word	

Explicação	Captura de tela
<p></p> <p>Os dados comerciais e de faturamento são importantes para que ocorra automações através das ferramentas disponíveis, como envio de pedido, recebimento de XML e pagamentos.</p> <p>Sempre que houver mudanças nesses dados, favor informar imediatamente o comprador responsável ou entrar em contato com a Central de Atendimento da São Martinho.</p>	
<p></p> <p>Os dados bancários também requer uma atenção especial, pois por procedimento é necessário o envio de comprovante bancário para que o cadastro seja efetivado.</p> <p>Sem este documento mandatário, o processo de cadastramento final</p>	

Explicação	Captura de tela
no sistema SAP não pode seguir adiante.	
Cadastro_MinhaEmpresa.docx - Word	
<p>(1) Se clicar na área de rolagem a área pretendida será exibida.</p>	
Cadastro_MinhaEmpresa.docx - Word	
<p>A parte de produtos oferecidos/ prestados é relevante para que a Central de Cadastros possam direcionar a necessidade de cadastramento e aprovação de forma adequada.</p> <p>O não envio da informação causará atrasos e possível cancelamento do processo de cadastramento.</p>	

Explicação	Captura de tela
Cadastro_MinhaEmpresa.docx - Word	
<p></p> <p>O Cadastramento sistêmico no SAP, apesar de imprescindível, pode não ser o suficiente para que uma compra possa ser efetivada.</p> <p>A depender da linha de fornecimento, mais documentos serão necessários para que a homologação técnica possa acontecer conforme exigências de certificações de qualidade, segurança de alimentos e/ou outras aplicáveis.</p> <p>Portanto, fique muito atento para atender ao processo de cadastramento em consoante com o de homologação de fornecedores pois sem ambas etapas concluídas um pedido de compras não poderá ser finalizado.</p>	
Cadastro_MinhaEmpresa.docx - Word	

Explicação	Captura de tela
<p></p> <p>Parabéns!</p> <p>Você concluiu o treinamento como se cadastrar para ser um fornecedor da São Martinho com sucesso!</p>	