

# paradigma®

## SRM – Manual de acesso a plataforma

### 1. Objetivo

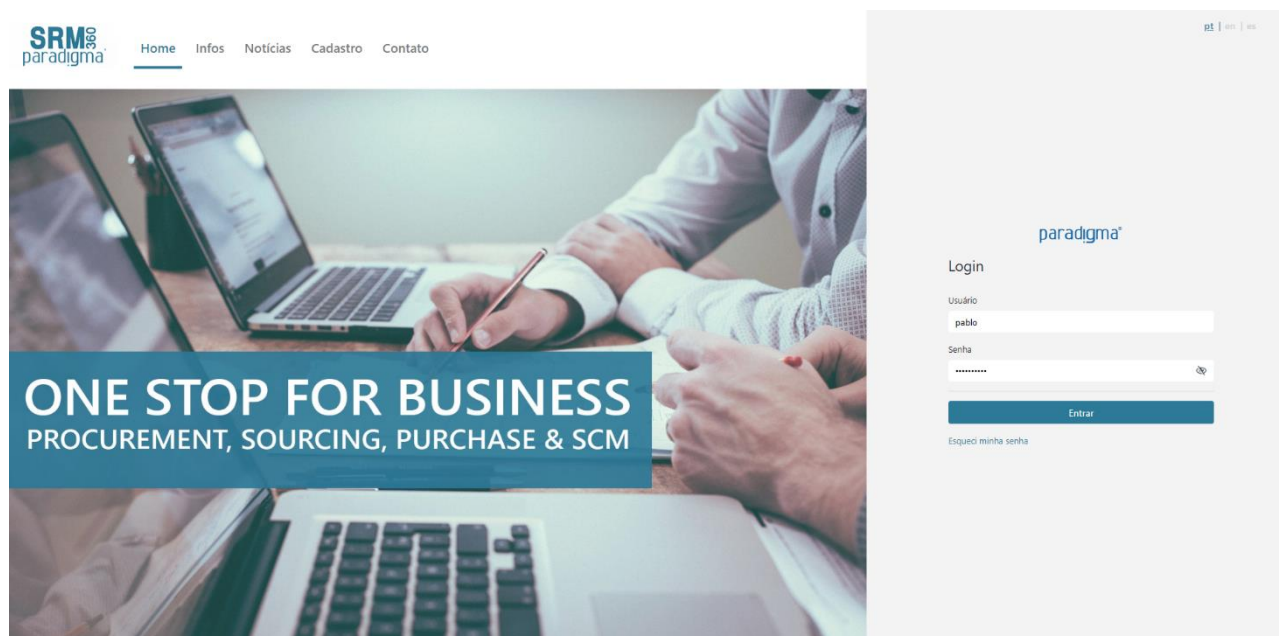
Este documento tem por objetivo apresentar as principais funcionalidades contidas no acesso a plataforma SRM 360 da Paradigma. Nele você poderá entender:

- A tela inicial do sistema sem ainda estar conectado
- Como acessar a área interna da plataforma com usuário e senha
- Como utilizar os menus e outras formas de navegação
- Como utilizar a área de perfil

### 2. Acesso à área pública da plataforma

Para acessar a área pública da plataforma informe no seu navegador de internet a URL de acesso. Por exemplo: <https://srm-hml.paradigmabs.com.br/poc-hml/>

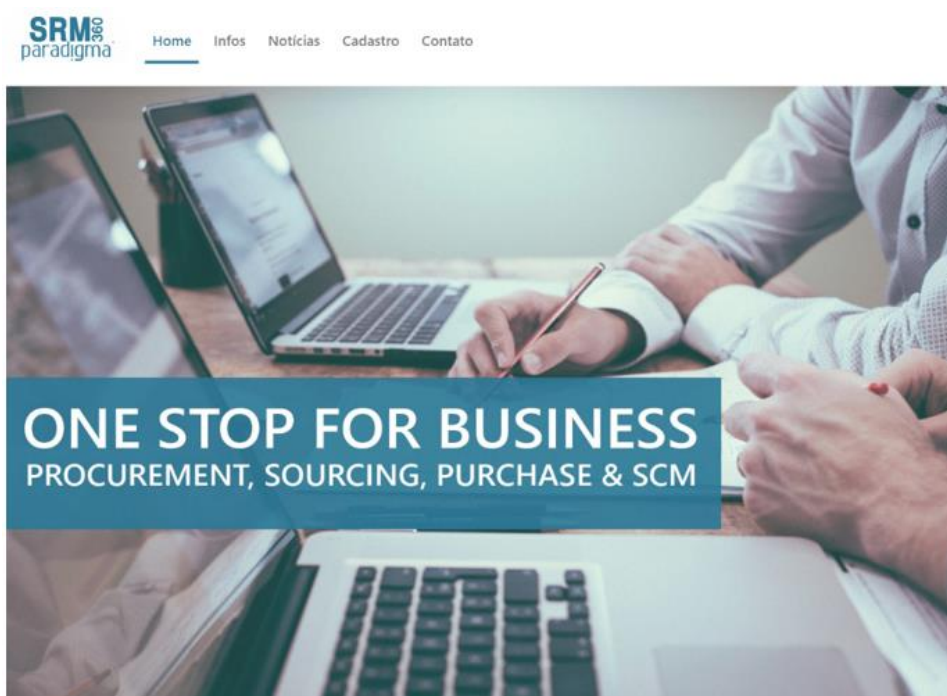
A tela apresentada é como a seguinte:



Ela tem um menu de navegação ao lado esquerdo e a área de login à direita. Os menus disponíveis são:

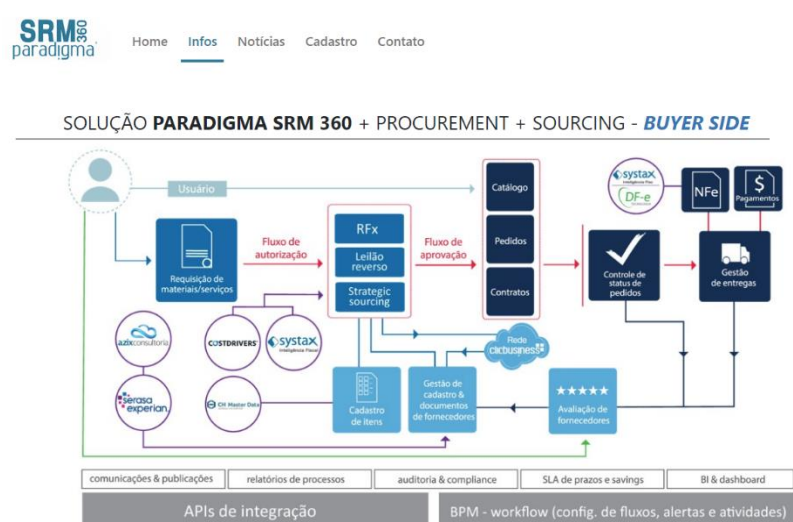
- Home
- Infos
- Notícias
- Cadastro
- Contato

Apresenta a imagem de boas vindas da plataforma:



## 2.2. Infos

Apresenta informações divulgadas na área pública da plataforma:



# paradigma<sup>®</sup>

## 2.3. Notícias

Apresenta as notícias divulgadas na área pública da plataforma:

SRM<sup>360</sup> paradigma

Home Infos **Notícias** Cadastro Contato

**Paradigma patrocina o 7º Congresso**  
21/10/2015

Parceira tecnológica do iBalcão da BM&FBovespa, a companhia estará no congresso apresentando sua sol...

**Área de energia mais perto do consumidor**  
06/04/2015

Área de energia mais perto do consumidor Solução da catarinense Paradigma e da americana Salesforce...

**Projetada no passado para viver o futuro a Paradigma curte o sucesso presente**  
13/03/2015

Projetada no passado para viver o futuro a Paradigma curte o sucesso presente A empresa reflete o e...

paradigma<sup>®</sup>

Login

Usuário  
pablo

Senha  
\*\*\*\*\*

Entrar

Esqueci minha senha

Para acessar o conteúdo completo da notícia basta clicar sobre o conteúdo apresentado na lista de notícias:

SRM<sup>360</sup> paradigma

Home Infos **Notícias** Cadastro Contato

← Ver todas as notícias

**Paradigma patrocina o 7º Congresso**  
21/10/2015

**Paradigma patrocina o 7º Congresso**  
Parceira tecnológica do iBalcão da BM&FBovespa, a companhia estará no congresso apresentando sua solução de boleta unificada

Por S2 Publicon

Especialista em negociações e relacionamentos eletrônicos, a Paradigma Business Solutions é uma das patrocinadoras do 7º Congresso Internacional de Mercados Financeiro e de Capitais – BM&FBovespa, que acontece de 27 a 29 de agosto em Campos de Jordão, SP, e que tradicionalmente reúne um seleto grupo de participantes para debater os desafios e conjunturas econômicas, contribuindo para o desenvolvimento dos mercados financeiro e de capitais. Esta edição contará com os palestrantes: Afonso Celso Pastore, Andrei Shierler, Antonio Delfim Netto, Brad Katsuyama, Darrel Duffie, Joaquim Barbosa, John B. Taylor, José Alexandre Schenckman, Michael Lewis, Murilo de Aragão, Robert S. Kapito, Samuel Pessoa e Pedro Parente.

A Paradigma é parceira tecnológica da BM&FBovespa desde 2002 e esteve presente em vários projetos de inovação e destaque da instituição. Como início dessa parceria, a empresa proveu a solução de e-Bookbuilding para a equalização e equilíbrio do mercado de energia na época dos apagões e no pioneiro ambiente e modelo tecnológico do Tesouro Direto - portal de vendas de títulos públicos para os cidadãos. Outra ação conjunta de inovação foi o desenvolvimento da BSM - Bolsa Brasileira de Mercadorias, reunindo as bolsas regionais de mercadorias existentes no Brasil de um ambiente físico de negociação para o meio web. Atualmente, a Paradigma atua no iBalcão nos títulos de Renda Fixa: COE, CDB, LCA, LCI, entre outros.

No congresso, a Paradigma estará apresentando toda essa experiência aplicada a sua nova oferta de Boleta Unificada, uma solução flexível para registro de operações em uma única plataforma, altamente parametrizável, com conectores de integração com os legados, voltada para os agentes financeiros, trazendo segurança e agilidade para a boletagem.

"Atender projetos especiais e estratégicos da BM&FBovespa exige da Paradigma o melhor de sua expertise na construção de portais de negociação e relacionamentos que atuam em missão crítica", declara a CEO da empresa, Andréa Bouderville.

Serviço:  
7º Congresso Internacional de Mercados Financeiro e de Capitais | 27 a 29 de agosto  
Av. Macedo Soares, 499 | Capivari - Campos do Jordão - SP

paradigma<sup>®</sup>

Login

Usuário  
pablo

Senha  
\*\*\*\*\*

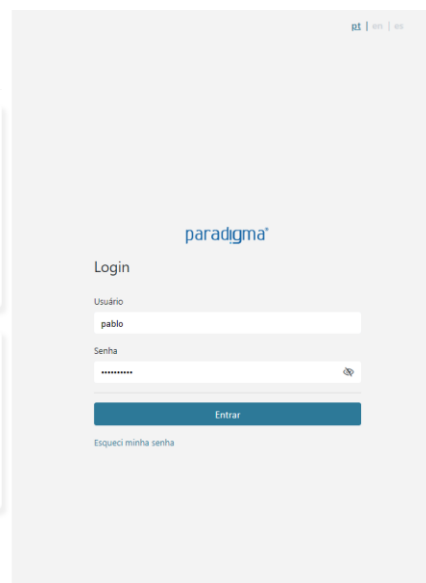
Entrar

Esqueci minha senha

Para voltar para a lista de notícias basta clicar no link "Ver todas as notícias".

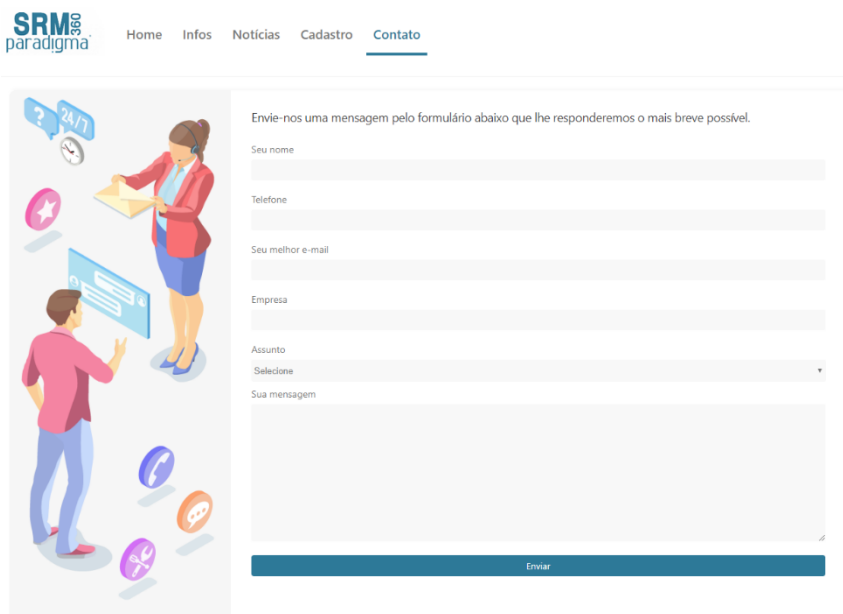
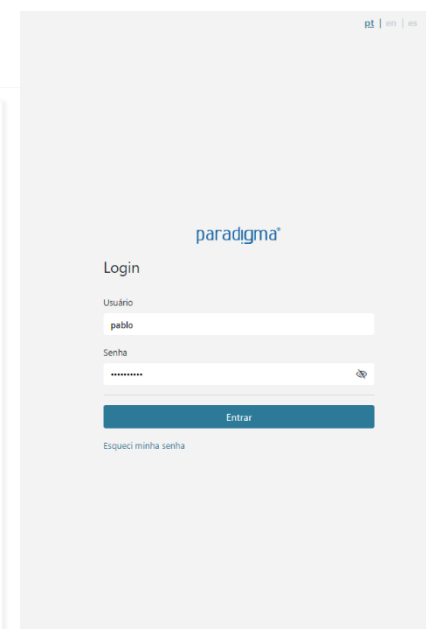
## 2.4. Cadastro

Apresenta a área de pré-cadastro de fornecedores. Nela o fornecedor pode iniciar um novo cadastro ou consultar o andamento dele. Para maiores detalhes sobre como efetuar um pré-cadastro acesse o manual de pré-cadastro.

## 2.5. Contato

Área destinada para realizar contato com a empresa. É apresentado um formulário para preenchimento das informações:

Preencha as informações e clique no botão "Enviar".

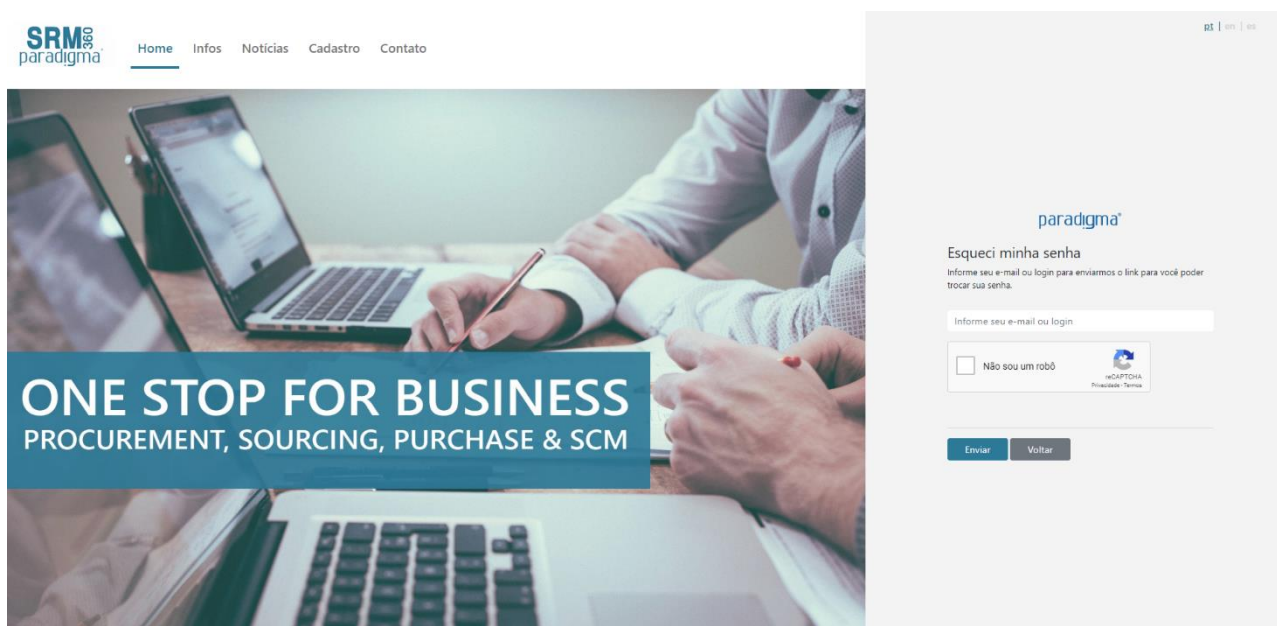
### 3. Acesso à área interna da plataforma

O acesso a área interna da plataforma é feito através da área de login. Apenas usuários cadastrados, com usuário e senha ativos, conseguem acessar a plataforma.

Para acessar, basta o usuário informar usuário, senha de acesso, e clicar no botão entrar:



Em caso de esquecimento de senha, o usuário pode utilizar o link "Esqueci minha senha". Ao clicar, o sistema solicita e-mail ou login do usuário e confirmação de Captcha:

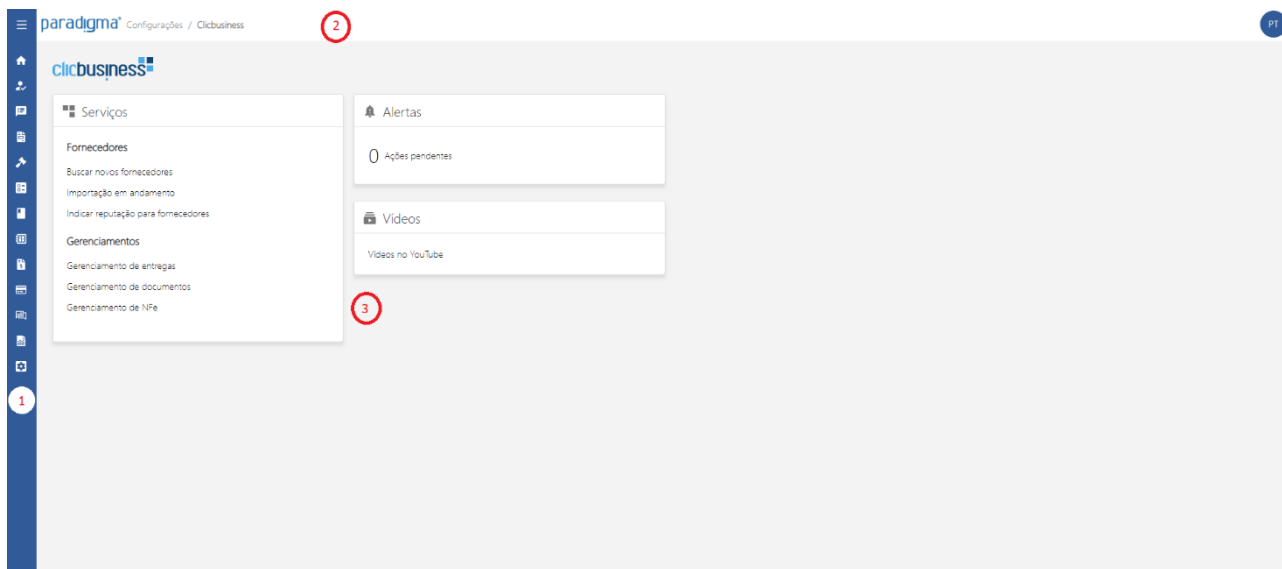




Preenchendo as informações e clicando em "Enviar" o usuário recebe um e-mail com orientações de como redefinir sua senha de acesso.

## 3.1. Área interna

Depois de autenticado na área de login o usuário é direcionado para a área interna da plataforma:

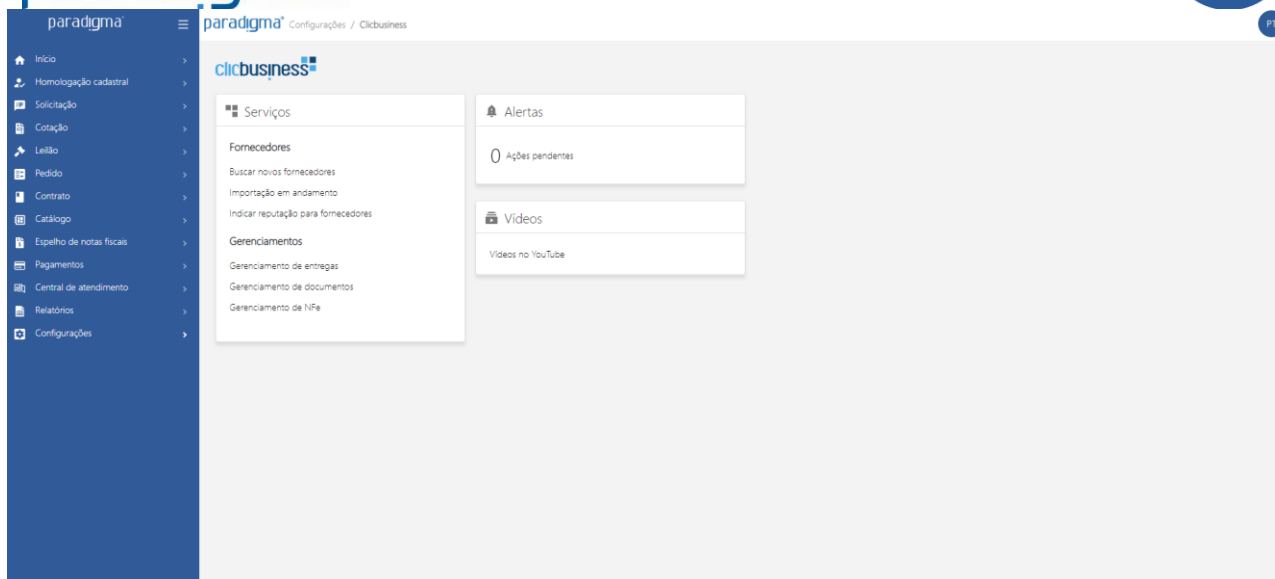


A área interna da plataforma é dividida em:

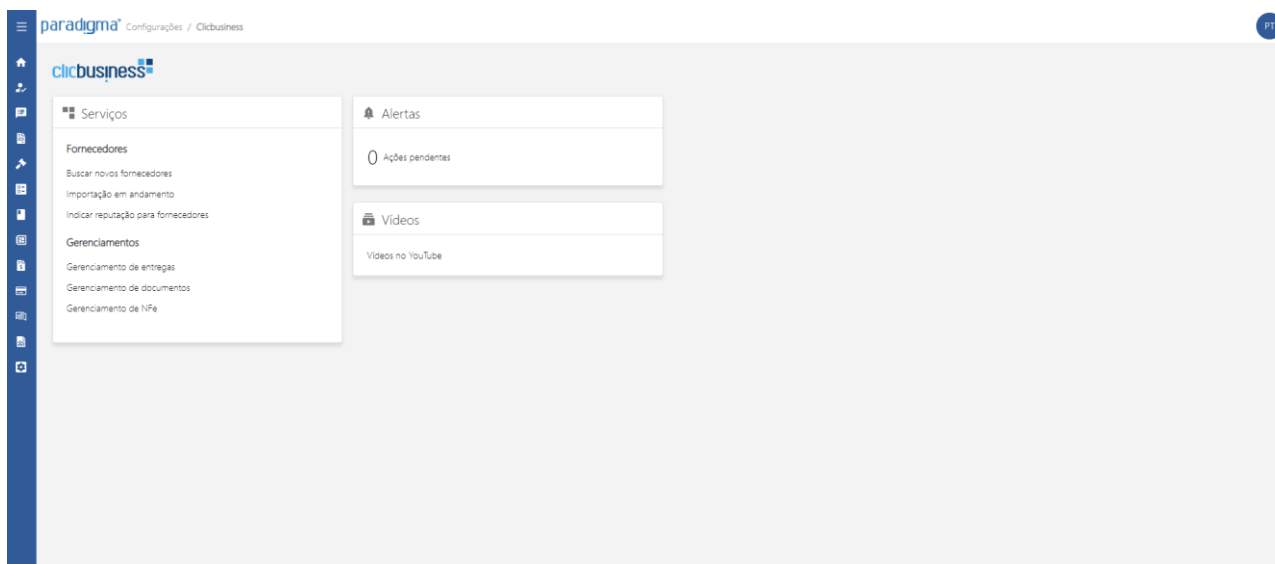
1. Menu lateral
2. Barra superior
3. Área de conteúdo

### 3.1.1. Menu lateral

O menu lateral pode ser expandido como apresentado abaixo:




Ou recolhido como abaixo. O usuário pode escolher sua forma de preferência:




Atenção: A quantidade e disposição de menus pode mudar conforme o perfil de acesso do usuário.

### 3.1.2. Área de conteúdo

A área de conteúdo é o local que apresenta as informações que o usuário solicita no menu de navegação. Por exemplo, se o usuário clicar no menu de "Cotação → Todas", o sistema vai apresentar na área de conteúdo a tela de lista de cotações:





paradigma Cotação / Todas

[Incluir cotação](#)
[Excluir](#)
[Agendar](#)
[Reconfigurar](#)
[Alterar comprador](#)

Exibir: Cotações não encerradas

Processo	Projeto	Descrição	Abertura	Encerramento	Responsável	Participação	Tipo	Situação	
0010-12/19		0010-12/19	13/12/2019 09:55	16/12/2019 18:00	Pablo Teste	3 H   O   L   O   P   O   R   O   D			
0028-11/19		Cotação Material escritório 2	10/12/2019 15:06	12/12/2019 12:36	Wellington Francisco	10 H   O   L   O   P   O   R   O   D			
0026-11/19		Cotação Material escritório 1	10/12/2019 15:00	10/12/2019 20:20	Wellington Francisco	11 H   O   L   O   P   O   R   O   D			
0004-12/19		cotação 2	10/12/2019 15:00	10/12/2019 18:00	Wellington Francisco	8 H   O   L   O   P   O   R   O   D			
0009-12/19		cotação 5	10/12/2019 14:27	10/12/2019 20:00	Wellington Francisco	102 H   O   L   O   P   O   R   O   D			
0019-12/19		COTAÇÃO NOVA WELL	10/12/2019 14:25	10/12/2019 14:55	Wellington Francisco	85 H   O   L   O   P   O   R   O   D			
0020-12/19	Projeto Well teste	cotação WELL	10/12/2019 14:25	10/12/2019 14:55	Wellington Francisco	82 H   O   L   O   P   O   R   O   D			
0015-11/19	Projeto Well teste	Cotação teste 3 well	10/12/2019 14:24	10/12/2019 14:54	Wellington Francisco	107 H   O   L   O   P   O   R   O   D			
0017-11/19		Cotação 5 well	10/12/2019 14:24	10/12/2019 14:54	Wellington Francisco	1 H   O   L   O   P   O   R   O   D			
0008-12/19		cotação 4	10/12/2019 14:24	10/12/2019 14:54	Wellington Francisco	8 H   O   L   O   P   O   R   O   D			
0005-12/19		cotação 3	10/12/2019 14:23	11/12/2019 14:53	Wellington Francisco	10 H   O   L   O   P   O   R   O   D			
0014-11/19	Projeto Well teste	Cotação de testes 2 well	10/12/2019 14:22	10/12/2019 14:52	Wellington Francisco	85 H   O   L   O   P   O   R   O   D			
0016-11/19	Projeto Well teste	cot 4 Well teste	10/12/2019 14:22	10/12/2019 14:52	Wellington Francisco	4 H   O   L   O   P   O   R   O   D			
0003-12/19		cotação 1	10/12/2019 14:15	10/12/2019 14:45	Wellington Francisco	107 H   O   L   O   P   O   R   O   D			
0007-11/19		KAREN NCM	20/11/2019 09:40	05/12/2019 09:52	Comprador c	5 H   Z   L   P   I   R   O   D			
0005-11/19		CHRISTAL NCM	12/11/2019 11:15	12/11/2019 18:00	Comprador c	85 H   O   L   O   P   O   R   O   D			

Página 1 2 3 4 5 6 7 8 9 10

Totais de registros: 385, página 1 de 10

**Legenda**

Em configuração

Suspensa

Encerrada para contravenda

Relatório

Pedido(s) da cotação

Gerar contrato

Agendada/Publicada

Interrompida

Auditoria

Encerrada para aprovação

Gerar catálogo

Encerrada com contrato

Em andamento

Em análise

Participantes

Gerar pedido

Encerrada com catálogo

Contrato(s) da cotação

Encerrada

Gerar orçamento

Origem da negociação

Encerrada com pedido


Catálogo(s) da cotação

Pedido/Contrato

### 3.1.3. Barra superior

A barra superior da plataforma é formada por duas áreas:

- Breadcrumb: apresenta o caminho da página que está sendo exibida. Por exemplo, se o usuário acessou o menu "Cotação → Todas", o breadcrumb apresenta o caminho conforme destacado em vermelho na imagem:



Cotação / Todas

[Incluir cotação](#)
[Excluir](#)
[Agendar](#)
[Reconfigurar](#)
[Alterar comprador](#)

Exibir: Cotações não encerradas

Processo	Projeto	Descrição	Abertura	Encerramento	Responsável	Participação	Tipo	Situação	
0010-12/19		0010-12/19	13/12/2019 09:55	16/12/2019 18:00	Pablo Teste	3 H   O   L   O   P   O   R   O   D			
0028-11/19		Cotação Material escritório 2	10/12/2019 15:06	12/12/2019 12:36	Wellington Francisco	10 H   O   L   O   P   O   R   O   D			
0026-11/19		Cotação Material escritório 1	10/12/2019 15:00	10/12/2019 20:20	Wellington Francisco	11 H   O   L   O   P   O   R   O   D			
0004-12/19		cotação 2	10/12/2019 15:00	10/12/2019 18:00	Wellington Francisco	8 H   O   L   O   P   O   R   O   D			
0009-12/19		cotação 5	10/12/2019 14:27	10/12/2019 20:00	Wellington Francisco	102 H   O   L   O   P   O   R   O   D			
0019-12/19		COTAÇÃO NOVA WELL	10/12/2019 14:25	10/12/2019 14:55	Wellington Francisco	85 H   O   L   O   P   O   R   O   D			
0020-12/19	Projeto Well teste	cotação WELL	10/12/2019 14:25	10/12/2019 14:55	Wellington Francisco	82 H   O   L   O   P   O   R   O   D			
0015-11/19	Projeto Well teste	Cotação teste 3 well	10/12/2019 14:24	10/12/2019 14:54	Wellington Francisco	107 H   O   L   O   P   O   R   O   D			
0017-11/19		Cotação 5 well	10/12/2019 14:24	10/12/2019 14:54	Wellington Francisco	1 H   O   L   O   P   O   R   O   D			
0008-12/19		cotação 4	10/12/2019 14:24	10/12/2019 14:54	Wellington Francisco	8 H   O   L   O   P   O   R   O   D			
0005-12/19		cotação 3	10/12/2019 14:23	11/12/2019 14:53	Wellington Francisco	10 H   O   L   O   P   O   R   O   D			
0014-11/19	Projeto Well teste	Cotação de testes 2 well	10/12/2019 14:22	10/12/2019 14:52	Wellington Francisco	85 H   O   L   O   P   O   R   O   D			
0016-11/19	Projeto Well teste	cot 4 Well teste	10/12/2019 14:22	10/12/2019 14:52	Wellington Francisco	4 H   O   L   O   P   O   R   O   D			
0003-12/19		cotação 1	10/12/2019 14:15	10/12/2019 14:45	Wellington Francisco	107 H   O   L   O   P   O   R   O   D			
0007-11/19		KAREN NCM	20/11/2019 09:40	05/12/2019 09:52	Comprador c	5 H   Z   L   P   I   R   O   D			
0005-11/19		CHRISTAL NCM	12/11/2019 11:15	12/11/2019 18:00	Comprador c	85 H   O   L   O   P   O   R   O   D			

Página 1 2 3 4 5 6 7 8 9 10

Totais de registros: 385, página 1 de 10

**Legenda**

Em configuração

Suspensa

Encerrada para contravenda

Relatório

Pedido(s) da cotação

Gerar contrato

Agendada/Publicada

Interrompida

Auditoria

Encerrada para aprovação

Gerar catálogo

Encerrada com contrato

Em andamento

Em análise

Participantes

Gerar pedido

Encerrada com catálogo

Contrato(s) da cotação

Encerrada

Gerar orçamento

Origem da negociação

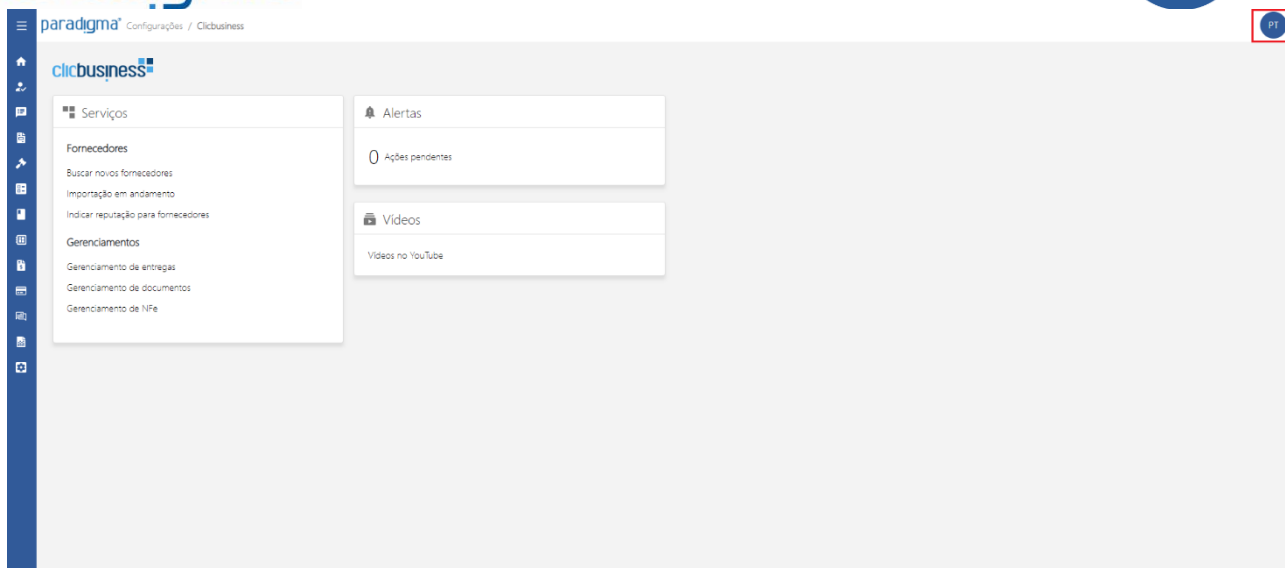
Encerrada com pedido

Catálogo(s) da cotação

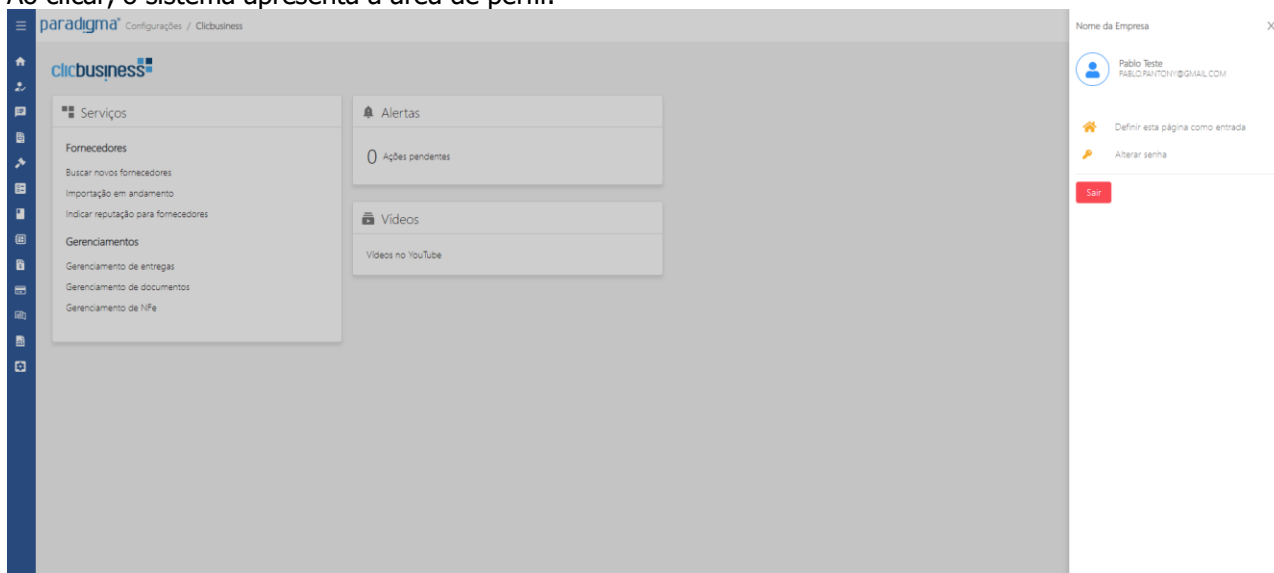
Pedido/Contrato

- Área de perfil: apresenta informações do usuário conectado e é acionada quando o usuário clica sobre o ícone na imagem destacada abaixo:





Ao clicar, o sistema apresenta a área de perfil:



Esta área apresenta:

- Informações do usuário
- Link para definir uma página como a de entrada do usuário. Por exemplo: digamos que o usuário esteja na lista pedidos e gostaria que sempre após se autenticar na plataforma o sistema direcionasse para esta página. Para fazer isso, basta ir a lista de pedidos, abrir a área de perfil, e clicar em "Definir como página de entrada"
- Link para o usuário pode alterar sua senha. Ao clicar nesta opção a tela é apresentada.
- Botão para sair da plataforma.

